

UNIVERSIDADE FEDERAL RURAL DO RIO DE JANEIRO

Plataforma Teams

Manual Básico para cadastramento
de usuários da UFRRJ no
Microsoft Office 365 Educacional
e acesso à plataforma

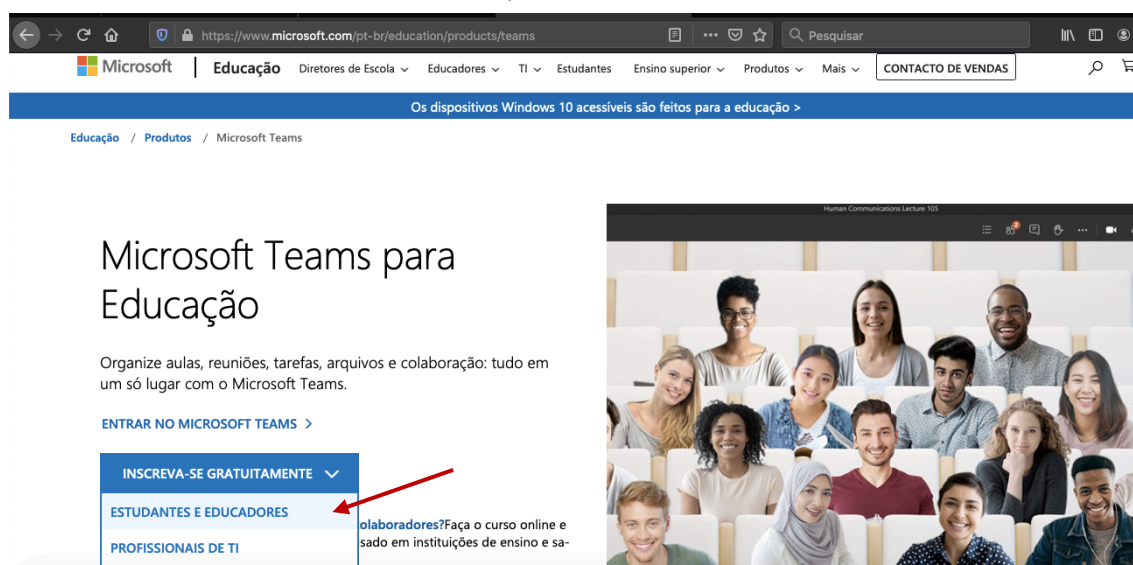
PROPLADI/COTIC

PROGEP/CODEP

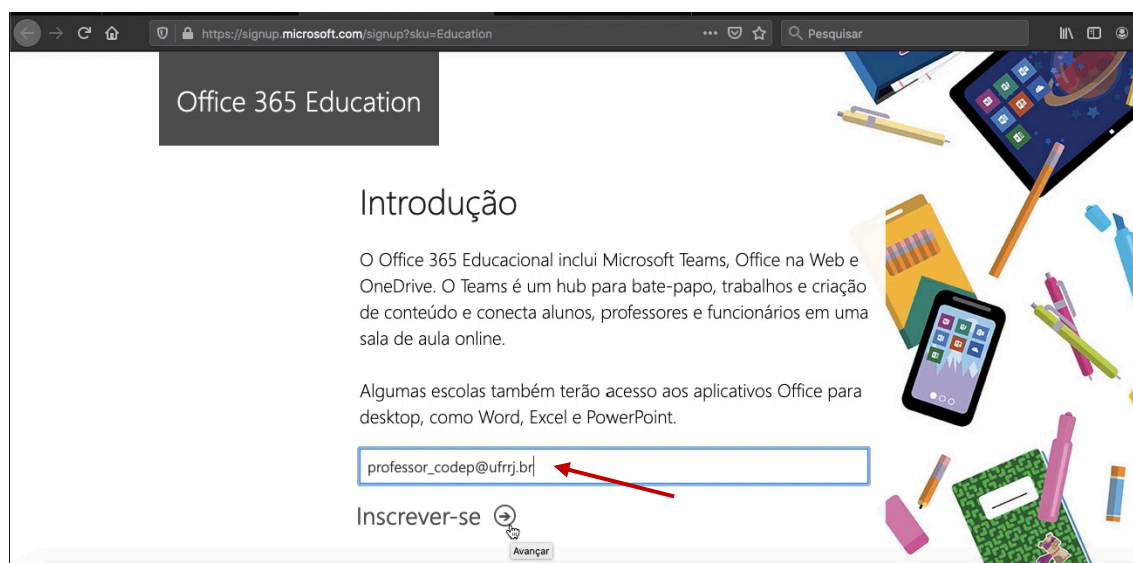
2021

Como se autenticar na plataforma Teams...

- I. Primeiramente certifique-se que seu **e-mail institucional (@ufrj.br)** está ativo, acessando a página: <https://mailmaster.ufrj.br/login.php>. Caso contrário, para solicitar um e-mail institucional ou recuperar seu cadastro, envie um e-mail com seus dados cadastrais para o endereço cotic@ufrj.br.
- II. Em seguida, **inscreva-se gratuitamente** na página <https://www.microsoft.com/pt-br/education/products/teams>, seguindo o passo a passo:
 - a. Clique no botão **“INSCREVA-SE GRATUITAMENTE”** e selecione a opção **“ESTUDANTES E EDUCADORES”**;



- b. Na tela seguinte, informe seu e-mail institucional e clique no botão **Avançar**;



c. Em seguida, informe **seu vínculo com a instituição**;

Office 365 Education

Você é um aluno ou um professor?

O Office 365 Educacional inclui Microsoft Teams e outras ferramentas necessárias para uma sala de aula online. O Teams permite que alunos e professores conversem, façam seus trabalhos e criem documentos em conjunto. Se você for um administrador de TI, [inscreva sua escola](#).

[Eu sou um aluno](#) [Eu sou um professor](#)

d. Informe seu **nome** e a **senha** que deseja cadastrar para acessar a plataforma. Lembre-se que a senha deve conter de no mínimo 8 caracteres, além de conter letras maiúsculas, minúsculas, números e caracteres especiais.

Office 365 Education

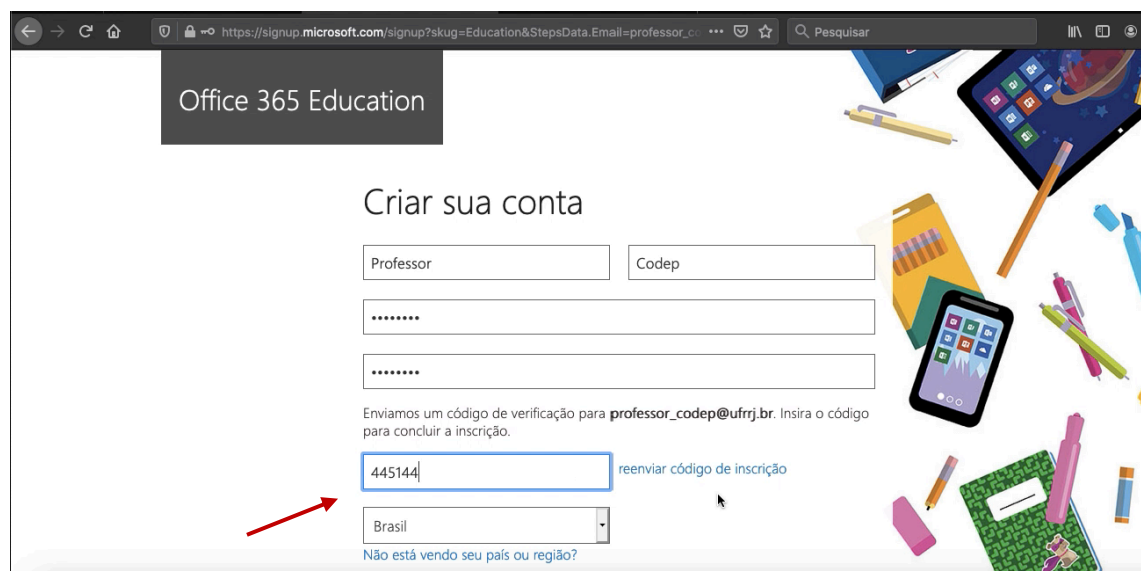
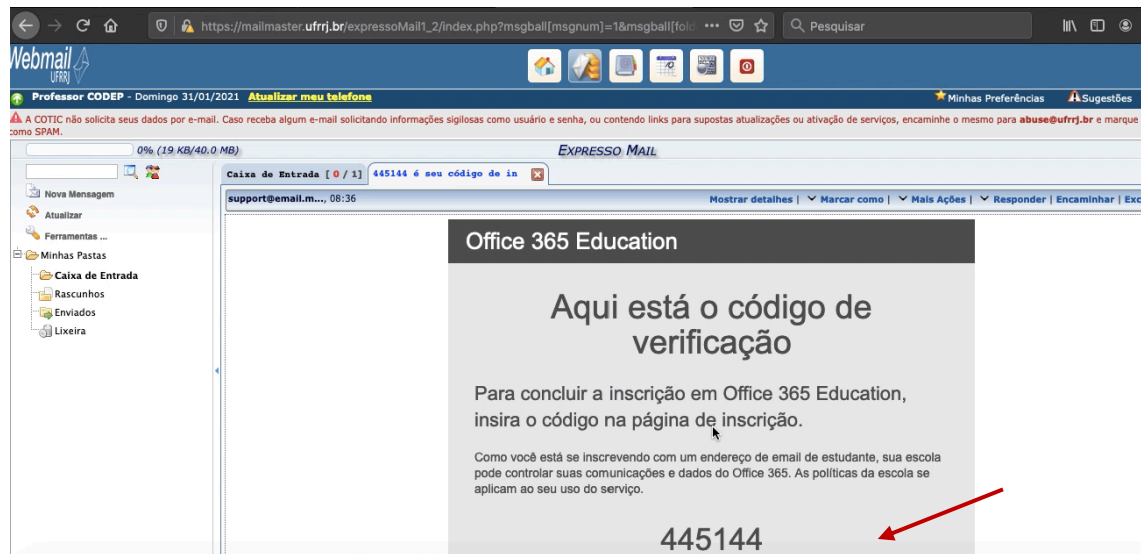
Criar sua conta

Use de 8 a 256 caracteres, incluindo letras maiúsculas e minúsculas, números e qualquer um destes símbolos: ! @ # \$ % ^ & * - _ + = [] \ : ' , . ? / ^ ~ * () ; Os espaços são permitidos, mas não no início ou no final. Você não pode combinar &# e não pode usar < ou >.

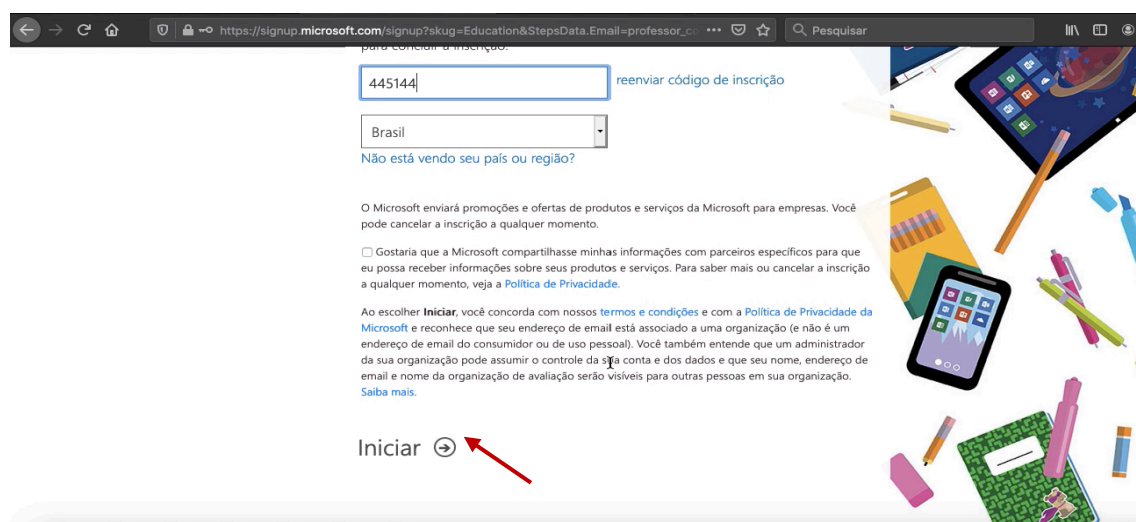
☒ Usar senha gerada com segurança
D6Mk6f5TWfB8nQF
O Firefox salvará esta senha com sua conta deste site.

[reenviar código de inscrição](#)

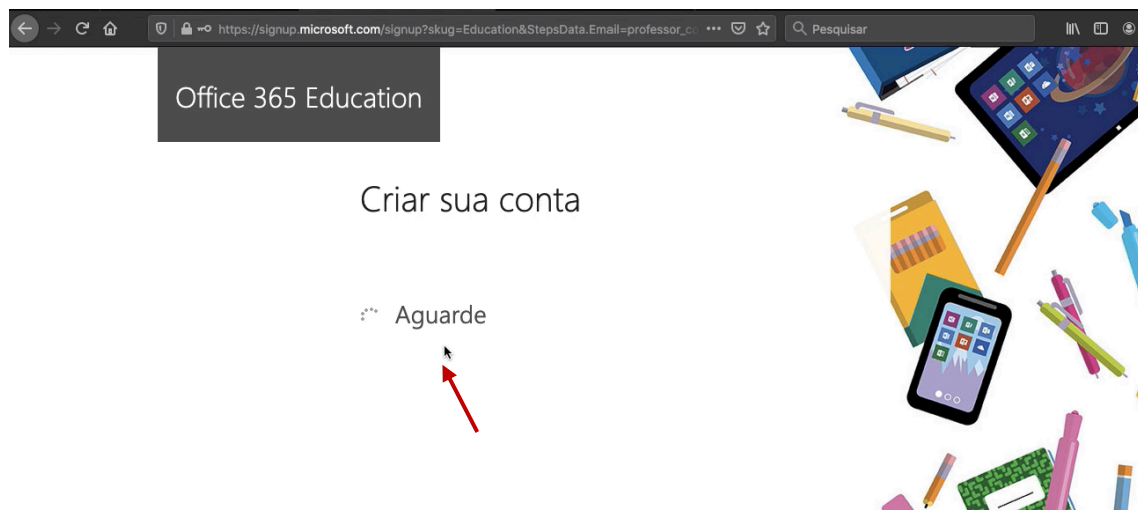
- e. Nesta mesma tela, também é solicitado que seja informado **um código para verificação de autenticidade**. Este foi enviado automaticamente para seu e-mail institucional. Para obtê-lo, basta acessar seu e-mail;



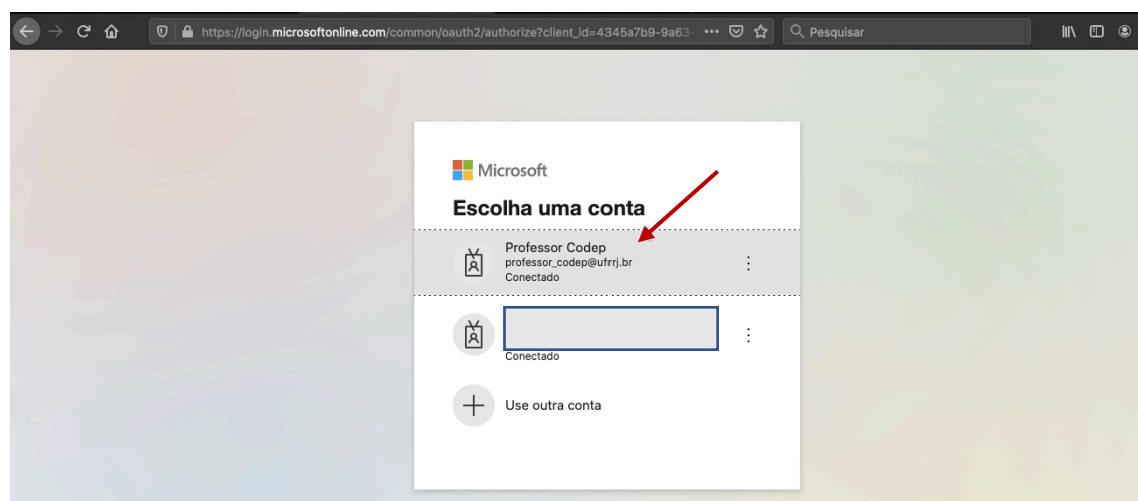
- f. Após ler a política de privacidade e concordar com os termos e condições, selecione o botão **iniciar**;



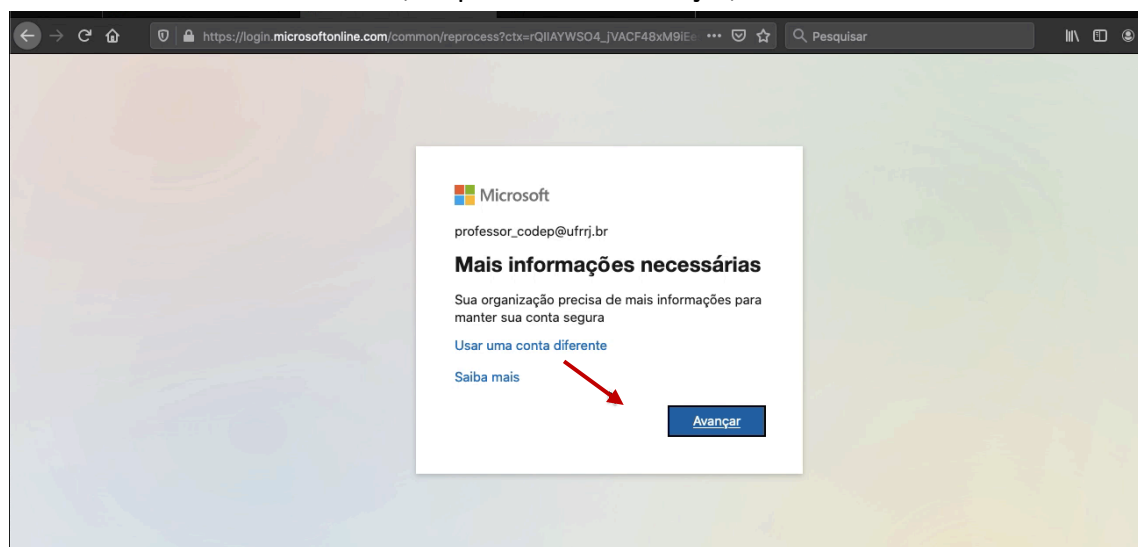
g. **Aguarde** o processo de criação de sua conta **sem fechar ou atualizar a página**;



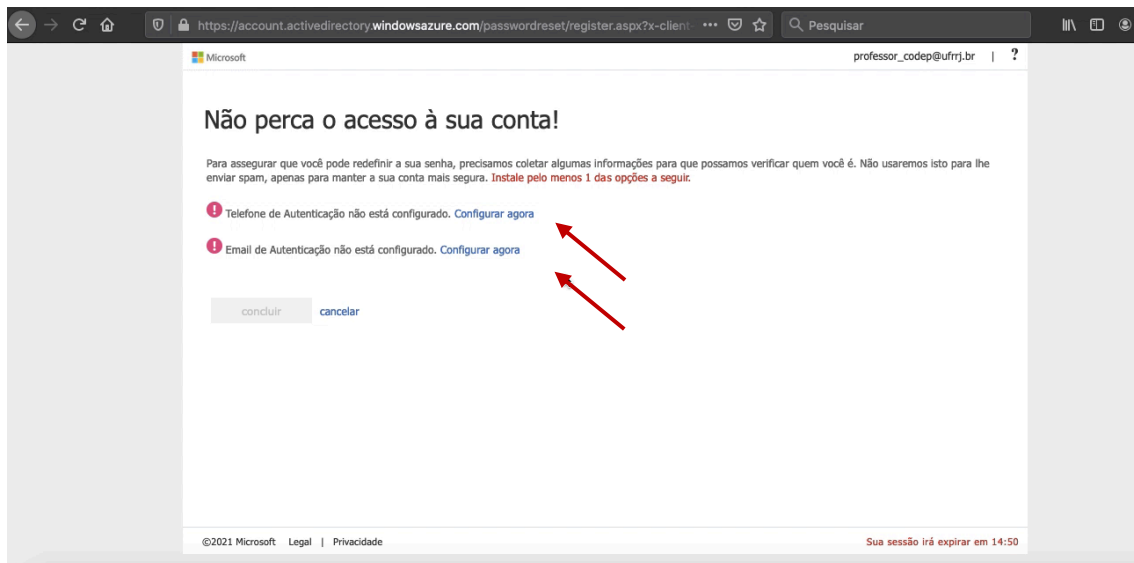
h. Em seguida, **selecione a conta cadastrada para avançar**. Caso já tenha se conectado aos Teams através de outros cadastros, estes também serão listados;




i. Será **necessário cadastrar ainda uma nova validação**, para garantir a segurança de seu acesso. Para isso, clique no botão **avançar**;



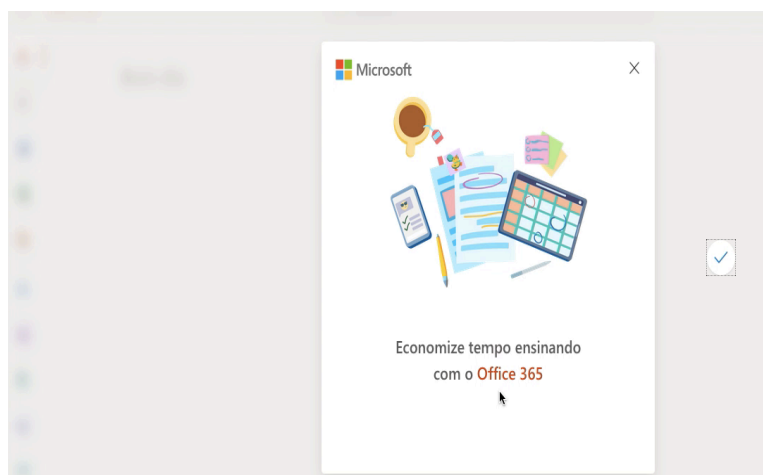
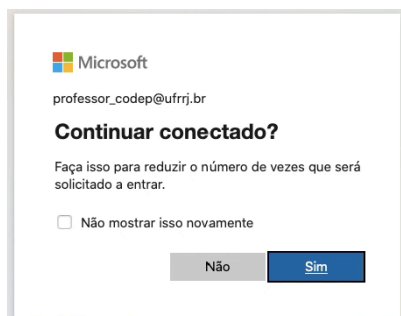
- j. Na tela seguinte, será necessário informar **pelo menos uma das opções solicitadas**: um e-mail (este não poderá ser o e-mail institucional) ou telefone para validação. Selecione o link “Configurar agora” para concluir a ação;



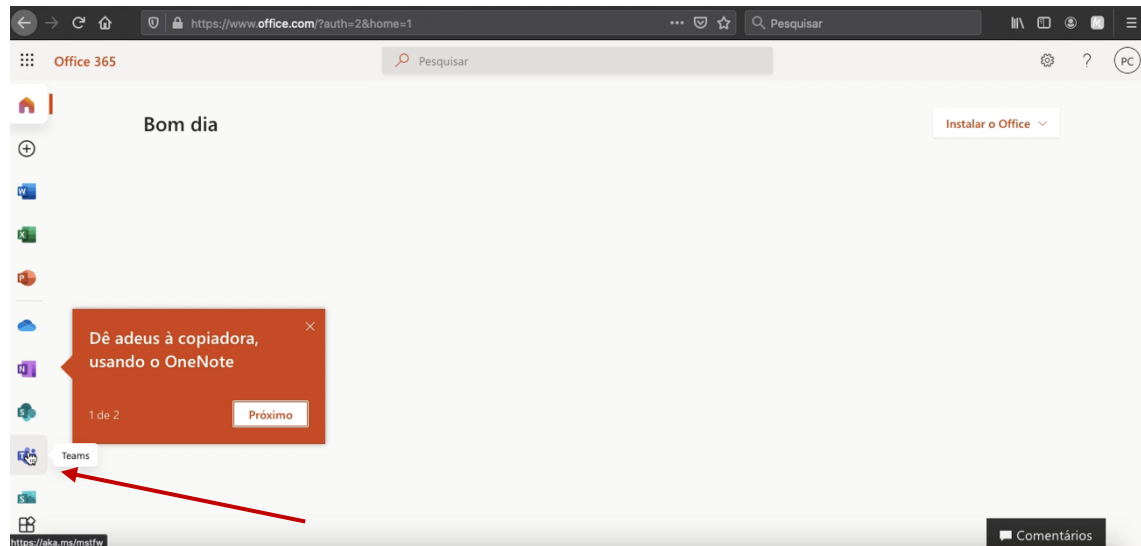
- k. No caso de escolha de configuração por e-mail, será enviado um código para verificação do e-mail informado. No caso do telefone, poderá ser escolhida a opção de envio de uma mensagem SMS ou recebimento de uma ligação;



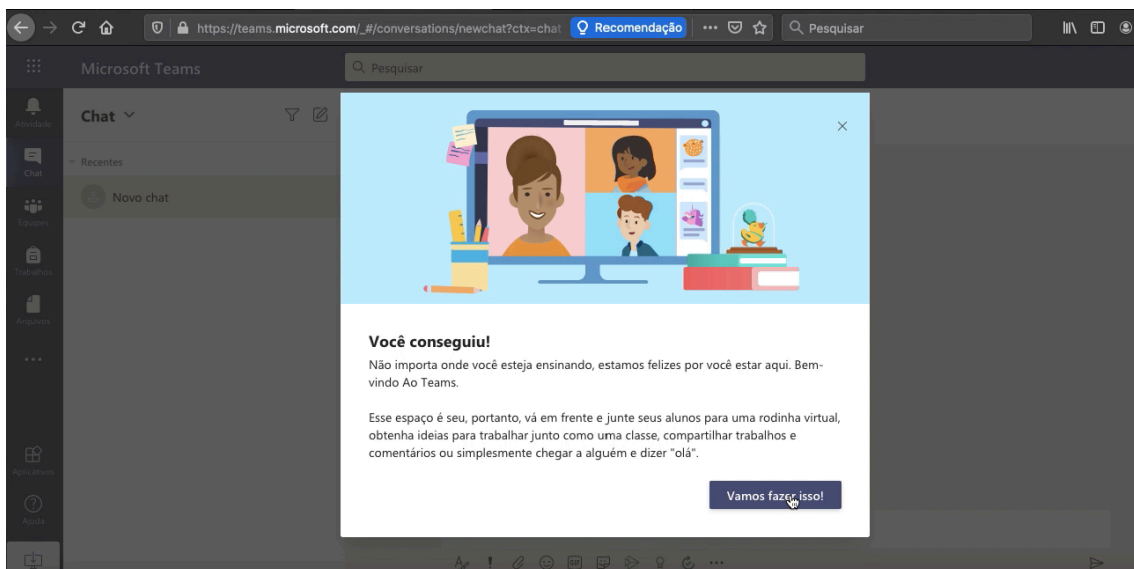
- l. Após esta validação externa, seu cadastro está finalizado. Escolha na tela seguinte se desejar se manter conectado por meio deste usuário sempre que acessar a plataforma, e sem seguida, será redirecionado a tela principal de ferramentas da Microsoft 365;



- m. Pronto, sua inscrição no Microsoft Office 365 foi finalizada. Agora poderá acessar gratuitamente aplicativos como Word Online, Excel Online, OneNote, OneDrive, além da plataforma Teams. Para ingressar na plataforma Teams, selecione o ícone sinalizado abaixo;



- n. Agora é só explorar o ambiente de acordo com sua demanda educacional;



- o. Para uma melhor experiência, baixe o aplicativo da plataforma Teams, compatível ao seu sistema operacional;

Explore também esta nova ferramenta configurada pela UFRRJ para ampliar as possibilidades de interação entre nossa comunidade acadêmica!

